

# Stellair<sup>+</sup> Intégral

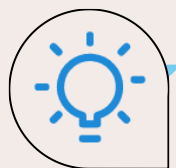
## Note de version

Évolutions du mois de novembre 2021



# Sommaire

• <b><u>Nouvelles fonctionnalités</u></b>	<b>3</b>
• Traitement des rejets : recyclage des FSE rejetées	3
• Tiers payant mutuelle : sélection automatique de la formule 52 (100% TM)	4
• Fiche patient : import des données Vitale ou ADRi dans les données saisies	5
• FS Papier : pointage manuel des parts AMO/AMC	6
• Suivi recettes : export de la situation de facturation	7
• <b><u>Améliorations et corrections</u></b>	<b>8</b>
• FS papier : ajout automatique de l'état « Non rapprochable » pour les RSP	8
• Masquage des CPS désactivées	8
• Diverses corrections et améliorations UX/UI	8
• <b><u>SECTION TUTORIELS</u></b>	<b>9</b>



# Traitement des rejets : recyclage des FSE rejetées



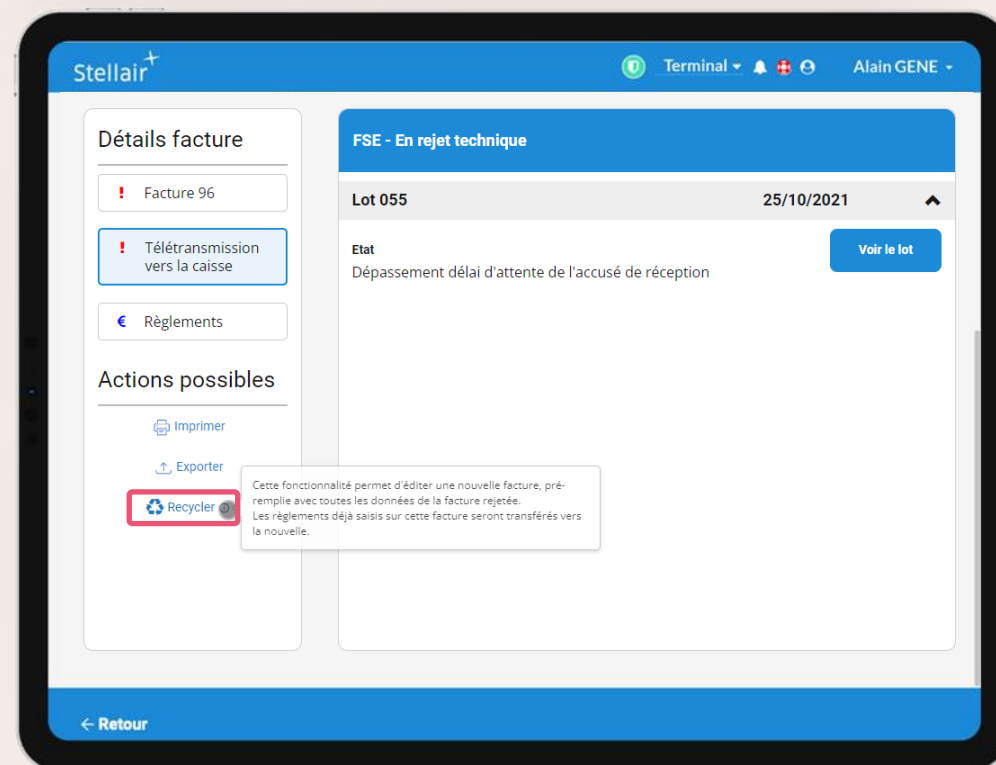
## QU'EST-CE QUE C'EST

Lorsque vous recevez des rejets pour vos feuilles de soins, il vous est désormais possible de réutiliser tous les paramètres de cette feuille pour la réémettre, en apportant juste la modification demandée par la CPAM.

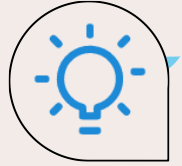


## LES BÉNÉFICES

Vous gagnez un temps précieux pour traiter vos rejets et vous évitez une saisie manuelle fastidieuse !



[VOIR LE TUTORIEL](#)



# TP mutuelle : sélection automatique de la formule 52 (100% TM)



## QU'EST-CE QUE C'EST

Lorsque vous appliquez le tiers payant sur la part mutuelle (TP AMC), il est nécessaire de saisir une formule de calcul de la part AMC. Dans la majorité des cas, la formule à appliquer est la formule 052 (100% du ticket modérateur) : il vous est désormais possible d'appliquer ce choix par défaut.



## LES BÉNÉFICES

Vous gagnez du temps lors de la création d'une FSE avec tiers-payant AMC car la formule est déjà sélectionnée !

The screenshot shows the Stellair application interface. At the top, there's a blue header with the 'Stellair' logo and user information 'Alain GENE'. Below the header, there's a section for 'Parcours de soins' with a dropdown menu. The 'Tiers-payant complémentaire' section is highlighted with a red box, showing a checked option 'Sélectionner automatiquement la formule 052'. Below this is the 'Actes favoris' section, which includes a table of favorite acts.

Nom	Actes	Total	Actions
CONSULTATION 35€	CS	35.00 €	

[VOIR LE TUTORIEL](#)



# Fiche patient : import des données Vitale ou ADRI dans les données saisies



## QU'EST-CE QUE C'EST

Dans certains cas (rejet sur données Vitale pas à jour, données ADRI erronées), il est nécessaire de facturer avec des paramètres manuels. Il vous est désormais possible de recopier en un clic les données issues de la lecture de carte Vitale et/ou de l'ADRI, lorsqu'elles sont disponibles dans Stellair.



## LES BÉNÉFICES

Vous gagnez du temps lors de la saisie de la feuille de soins et vous évitez une ressaisie manuelle !

The screenshot shows the Stellair application interface. On the left, a sidebar titled 'Supports de droits' contains three items: 'Carte Vitale', 'Droits en ligne', and 'Données saisies' (highlighted with a red box). The main area displays the 'Données saisies' form. At the bottom of this form, two buttons are highlighted with red boxes: 'Importer données carte Vitale' and 'Importer données ADRI'. A third button, 'Enregistrer', is also visible. The form includes various input fields for patient data, insurance details, and a date range for validity.



# FS papier : pointage manuel des parts AMO/AMC



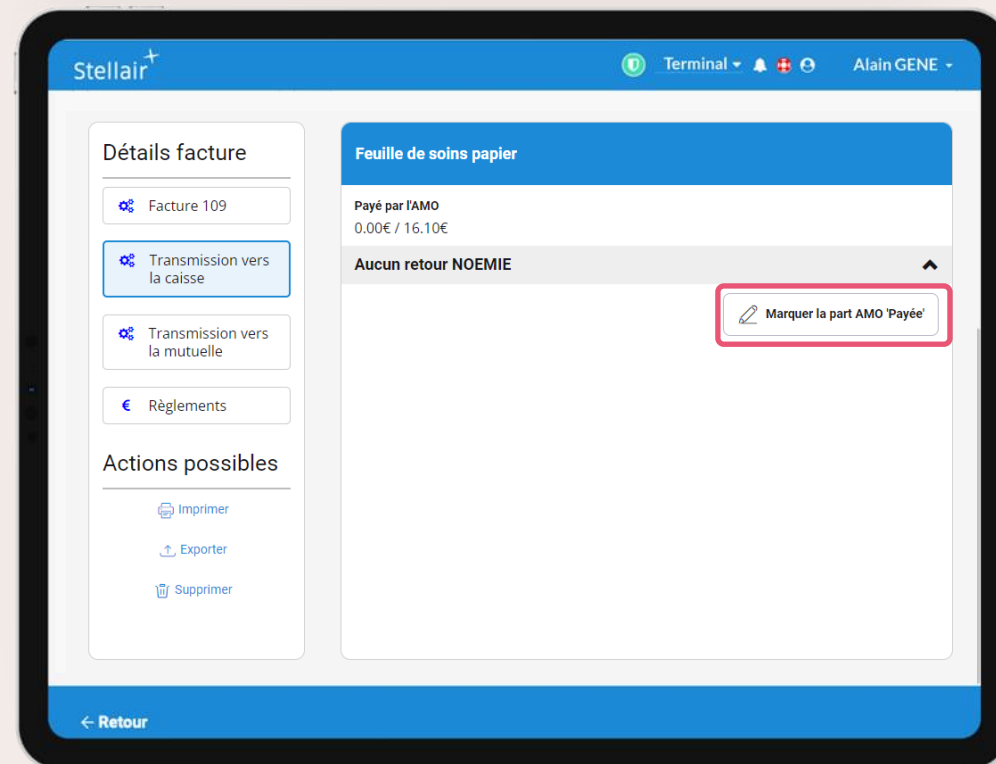
## QU'EST-CE QUE C'EST

Lorsque vous réalisez vos feuilles de soins papier à l'aide de Stellair, il est parfois possible de recevoir des retours NOEMIE sur les parts AMO et AMC : le suivi des remboursements s'effectue alors de manière automatique. Si votre CPAM n'envoie pas de retours NOEMIE sur vos feuilles papier, vous avez désormais la possibilité de marquer comme « payée » la part AMO ou AMC.



## LES BÉNÉFICES

Avec Stellair, vous pouvez tenir votre comptabilité à jour grâce à la saisie des remboursements des feuilles de soins papier par les caisses et mutuelles !



[VOIR LE TUTORIEL](#)



# Suivi recettes : export de la situation de facturation



## QU'EST-CE QUE C'EST

La situation de facturation de l'exécutant (compte collaborateur) est ajoutée dans l'export des recettes pour identifier la personne ayant réalisé la feuille de soins.

Note : cette fonctionnalité était incluse dans la mise à jour du mois dernier pour l'export des FSE, elle est désormais étendue à l'export des recettes.




## LES BÉNÉFICES

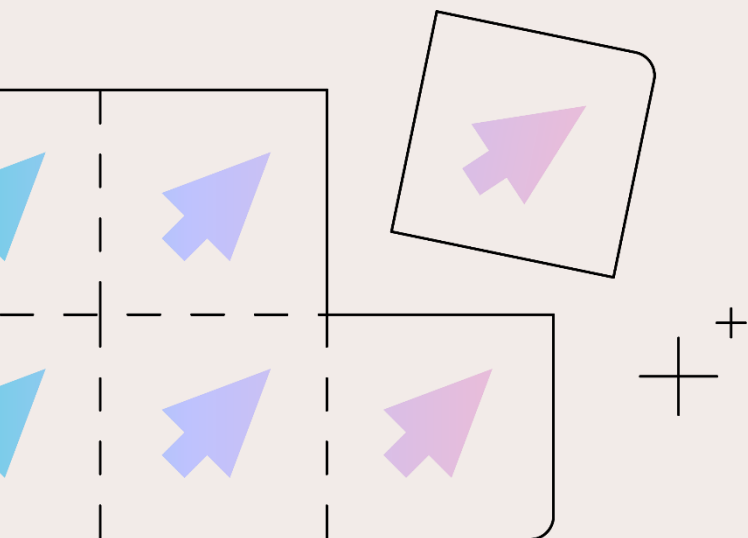
Lorsque vous déléguez la facturation Stellair à vos collaborateurs ou assistantes médicales via des comptes collaborateurs, il vous est possible d'identifier l'exécutant pour chacune de vos FSE et faire le lien avec les recettes perçues.

Facture	Date	Facturant	Exécutant	Patient	Soins	Montant paiement	Type de paiement	Montant total facture
106	10/11/202	991135294 - DURAND RPPS JEAN	1135294 - DURAND RPPS JEAN	ADRCINO BRUNO	C	23	Non renseigné	23
92	12/10/202	991135294 - DURAND RPPS JEAN	1135294 - DURAND RPPS JEAN	DESMALUX NATHALIE	C	16,1	TP AMO	23
92	12/10/202	991135294 - DURAND RPPS JEAN	1135294 - DURAND RPPS JEAN	DESMALUX NATHALIE	C	6,9	Virement	23
87	11/10/202	991135294 - DURAND RPPS JEAN	1135294 - DURAND RPPS JEAN	CARTE LUCILLE	C	23	Non renseigné	23
86	11/10/202	991135294 - DURAND RPPS JEAN	1135294 - DURAND RPPS JEAN	ESSAI TANGUY	C	23	Non renseigné	23
79	13/09/202	991135294 - DURAND RPPS JEAN	1135294 - DURAND RPPS JEAN	ESSAI ALAINBIS	CL7	39,1	Non renseigné	39,1
75	02/08/202	991135294 - DURAND RPPS JEAN	1135294 - DURAND RPPS JEAN	ESSAI ALAINBIS	C	23	Non renseigné	23
67	08/07/202	991135294 - DURAND RPPS JEAN	1135294 - DURAND RPPS JEAN	ESSAI ALAINBIS	C	23	Carte Bancaire	23
66	05/07/202	991135294 - DURAND RPPS JEAN	1135294 - DURAND RPPS JEAN	ESSAI ALAINBIS	C	23	Non renseigné	23
56	06/05/202	991135294 - DURAND RPPS JEAN	1135294 - DURAND RPPS JEAN	ESSAI TANGUY	VAC + INU	34,6	Non renseigné	34,6
55	03/05/202	991135294 - DURAND RPPS JEAN	1135294 - DURAND RPPS JEAN	ESSAI TANGUY	ZCQM00710	37,8	Non renseigné	37,8
54	03/05/202	991135294 - DURAND RPPS JEAN	1135294 - DURAND RPPS JEAN	ESSAI TANGUY	C	23	Non renseigné	23
53	30/04/202	991135294 - DURAND RPPS JEAN	1135294 - DURAND RPPS JEAN	ADRCINO BRUNO	C	16,1	TP AMO	23
53	30/04/202	991135294 - DURAND RPPS JEAN	1135294 - DURAND RPPS JEAN	ADRCINO BRUNO	C	6,9	Non renseigné	23
52	30/04/202	991135294 - DURAND RPPS JEAN	1135294 - DURAND RPPS JEAN	ADRCINO ISIDORE	C	23	Non renseigné	23
45	13/04/202	991135294 - DURAND RPPS JEAN	1135294 - DURAND RPPS JEAN	ESSAI DONALD	C	23	Non renseigné	23
44	13/04/202	991135294 - DURAND RPPS JEAN	1135294 - DURAND RPPS JEAN	CAISSE JEANNE	C	16,1	TP AMO	23
44	13/04/202	991135294 - DURAND RPPS JEAN	1135294 - DURAND RPPS JEAN	CAISSE JEANNE	C	6,9	Non renseigné	23
35	22/02/202	991135294 - DURAND RPPS JEAN	1135294 - DURAND RPPS JEAN	ESSAI TANGUY	C	23	Carte Bancaire	23
24	05/01/202	991135294 - DURAND RPPS JEAN	1135294 - DURAND RPPS JEAN	CAISSE ANDREE	C	16,1	TP AMO	23
24	05/01/202	991135294 - DURAND RPPS JEAN	1135294 - DURAND RPPS JEAN	CAISSE ANDREE	C	6,9	Chèque	23
						Total		473,69

[VOIR LE TUTORIEL](#)



# Améliorations et corrections



- **FS papier : ajout automatique de l'état « Non rapprochable »**  
Lors de la réception de retours NOEMIE qui ne correspondent à aucune feuille de soins connue de Stellair (feuille papier), ceux-ci seront automatiquement classés comme « non rapprochables ».
- **Masquage des CPS désactivées**  
Si vous remplacez ou désactivez une CPS, elle sera désormais masquée pour un meilleur confort d'utilisation.
- **Diverses corrections et améliorations d'interface**  
Des améliorations ont été apportées à l'interface (spinners, libellés, uniformisation d'icônes, messages, ... etc.) pour un meilleur confort d'utilisation.



# Stellair<sup>+</sup> Intégral

## TUTORIELS





[← Retour](#)

# Traitement des rejets : recyclage des FSE rejetées : comment faire

1

Bonjour Vincent

Liste des patients Nouvelle consultation

3 Factures à transmettre

0 Retour NOEMIE à rapprocher

3 Lots en rejet

0 Ticket en cours

4 Rejets à traiter

Vos factures

Accédez directement à l'ensemble de vos factures.

Consulter la liste

Vos ordonnances

Accédez directement à l'ensemble de vos ordonnances.

Consulter la liste

Vos protocoles

Accédez directement à l'ensemble des protocoles que vous

Protocoles ALD Protocoles ho&me

Cliquez sur **Rejets à traiter** depuis votre tableau de bord pour accéder à l'ensemble des rejets.

2

Factures rejetées

4 sur 4

Numéro	État	Date de facturation	Date des soins	Patient	Montant	Tiers-p
96	! En rejet technique	21/10/2021	21/10/2021	ESSAI ALAINBIS	23.00 €	Non
95	! En rejet technique	21/10/2021	13/10/2021	ESSAI ALAINBIS	23.00 €	Non
94	! En rejet technique	21/10/2021	21/10/2021	ISSNER NATACHABIS	23.00 €	Non
77	! En rejet technique	11/08/2021	11/08/2021	ESSAI DONALD	23.00 €	Non

← Retour

Cliquez ensuite sur la FSE en rejet pour en rééditer une.



[← Retour](#)

# Traitement des rejets : recyclage des FSE rejetées : comment faire

3

**Détails facture**

Facture 96

Télétransmission vers la caisse

Règlements

**Actions possibles**

Imprimer

Exporter

**Recycler**

Cette fonctionnalité permet d'éditer une nouvelle facture, pré-remplie avec toutes les données de la facture rejetée. Les règlements déjà saisis sur cette facture seront transférés vers la nouvelle.

**FSE - En rejet technique**

Lot 055 25/10/2021

Voir le lot

Etat

Dépassement délai d'attente de l'accusé de réception

← Retour

Cliquez sur le bouton « **Recycler** ».

Vous retrouverez l'interface de création de feuille de soins classique, préremplie avec tous les paramètres de la FSE que vous recyclez. Il vous suffira de **renouveler** la facture en modifiant, le cas échéant, le paramètre ayant causé le rejet (cotation, prise en charge etc).

4

**Factures à transmettre**

4 sur 4

Numéro	État	Date de facturation	Date des soins	Patient	Montant	Tiers-payant
110	Sécurisée	17/11/2021	21/10/2021	ESSAI ALAINBIS	23.00 €	Non
105	Sécurisée	02/11/2021	02/11/2021	ESSAI ALAINBIS	23.00 €	Non
102	Sécurisée	27/10/2021	27/10/2021	ESSAI ALAINBIS	23.00 €	Non
101	Sécurisée	27/10/2021	27/10/2021	ESSAI ALAINBIS	23.00 €	Non

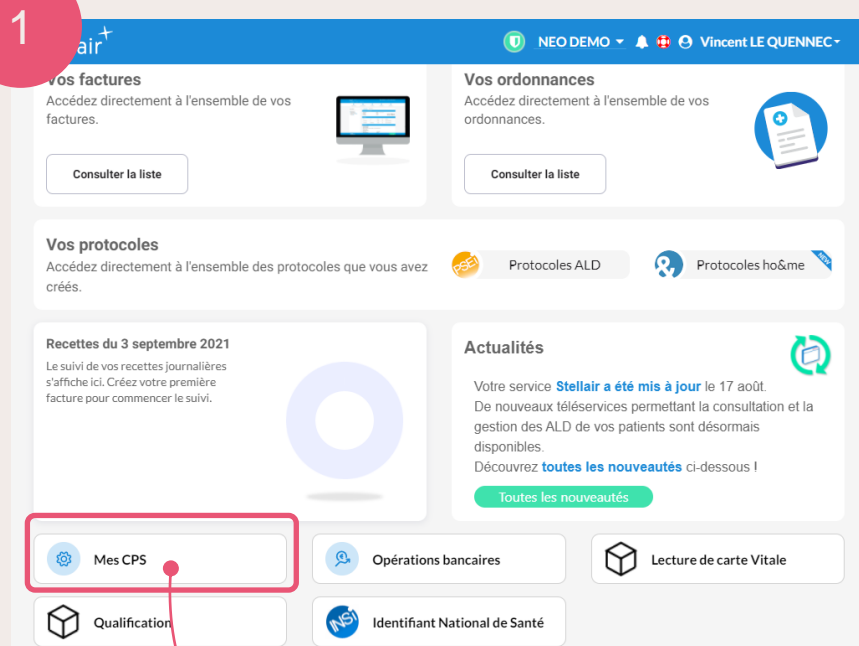
← Retour

Une fois la **FSE rééditée et sécurisée**, vous la retrouverez avec un **nouveau numéro de facture** : afin d'éviter les doublons et rejets, la date des soins reste identique, seule la **date de facturation** change.

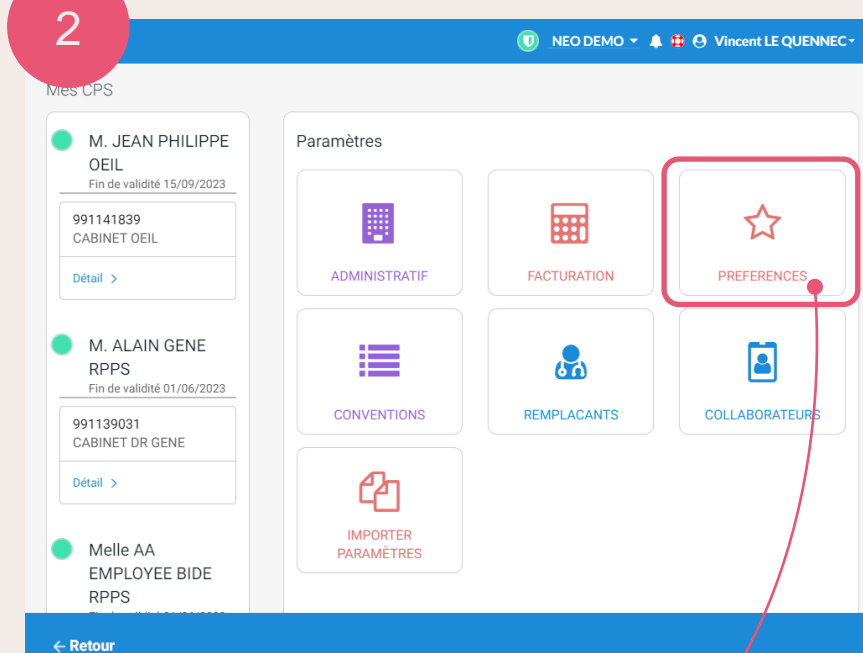


[← Retour](#)

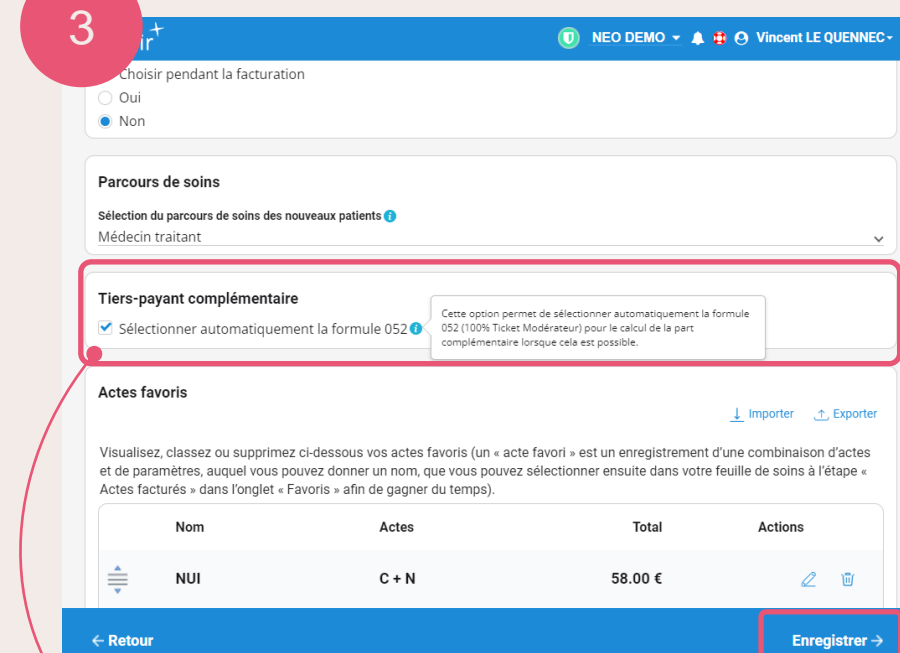
# TP mutuelle : sélection automatique de la formule 52 (100% TM) : comment faire ?



**Cliquez sur Mes CPS** depuis votre tableau de bord pour accéder à l'ensemble des paramètres.



**Cliquez ensuite sur PREFERENCES.**



**Cochez la case** pour activer la sélection automatique de la formule 052.

Cliquez sur **Enregistrer**.



[← Retour](#)

# FS papier : pointage manuel des parts AMO/AMC : comment faire ?

1

Stellair+ NEO DEMO Vincent LE QUENNEC

Liste des patients Nouvelle consultation

3 Factures à transmettre

0 Retour NOEMIE à rapprocher

4 Rejets à traiter

3 Lots en rejet

0 Ticket en cours

**Vos factures**  
Accédez directement à l'ensemble de vos factures.

Consulter la liste

**Vos ordonnances**  
Accédez directement à l'ensemble de vos ordonnances.

Consulter la liste

**Vos protocoles**  
Accédez directement à l'ensemble des protocoles que vous avez créés.

Protocoles ALD Protocoles ho&me

Recettes du 16 novembre 2021 Actualités

**Cliquez** sur **Consulter la liste** pour accéder à l'ensemble de vos **factures** depuis votre tableau de bord

2

Stellair+ NEO DEMO Vincent LE QUENNEC

Mes factures Exporter Imprimer les FSE dégradées

Date de facturation Date des soins

Période Jour spécifique Le 16/11/2021

Chercher Recherche avancée

1 sur 1

Numéro	État	Date de facturation	Date des soins	Patient	Montant	Tiers-payant
109	Papier	16/11/2021	16/11/2021	ADRCINQ ISIDORE	23.00 €	AMO+AMC

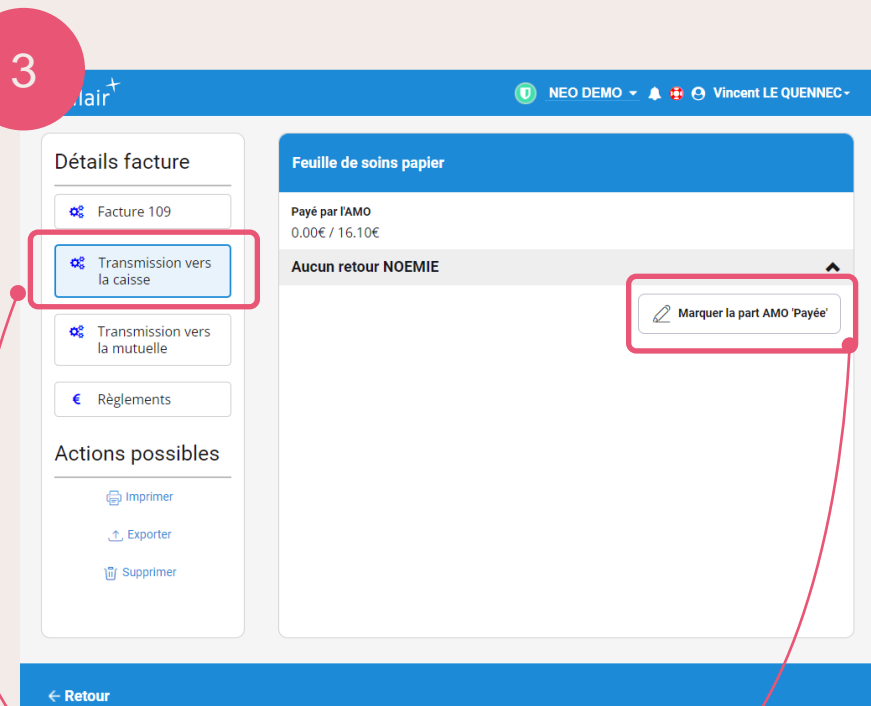
← Retour

Recherchez vos FS papier puis **sélectionnez** une **FS papier** à pointer



[← Retour](#)

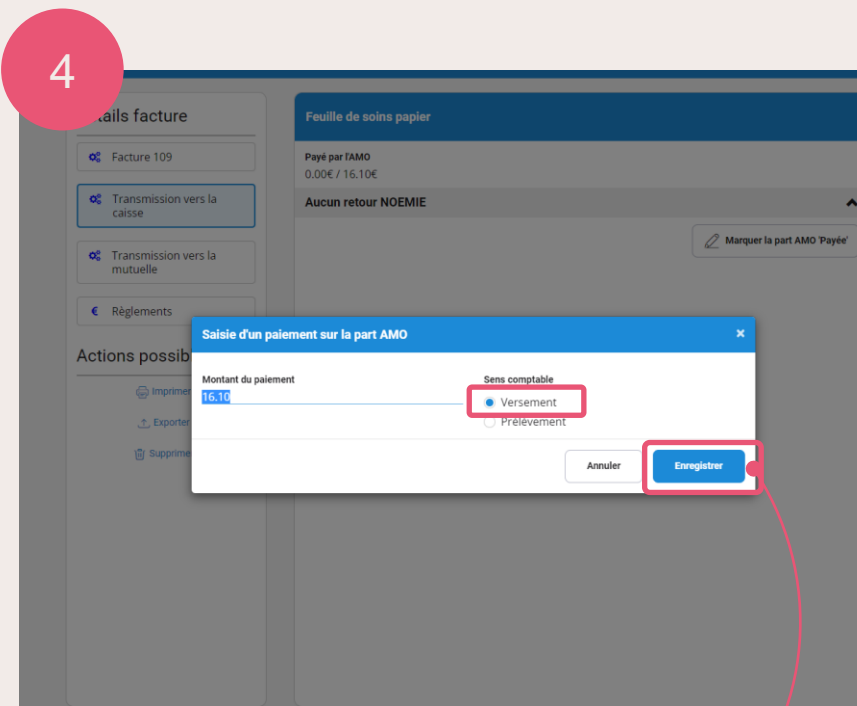
# FS papier : pointage manuel de la part AMO : comment faire ?



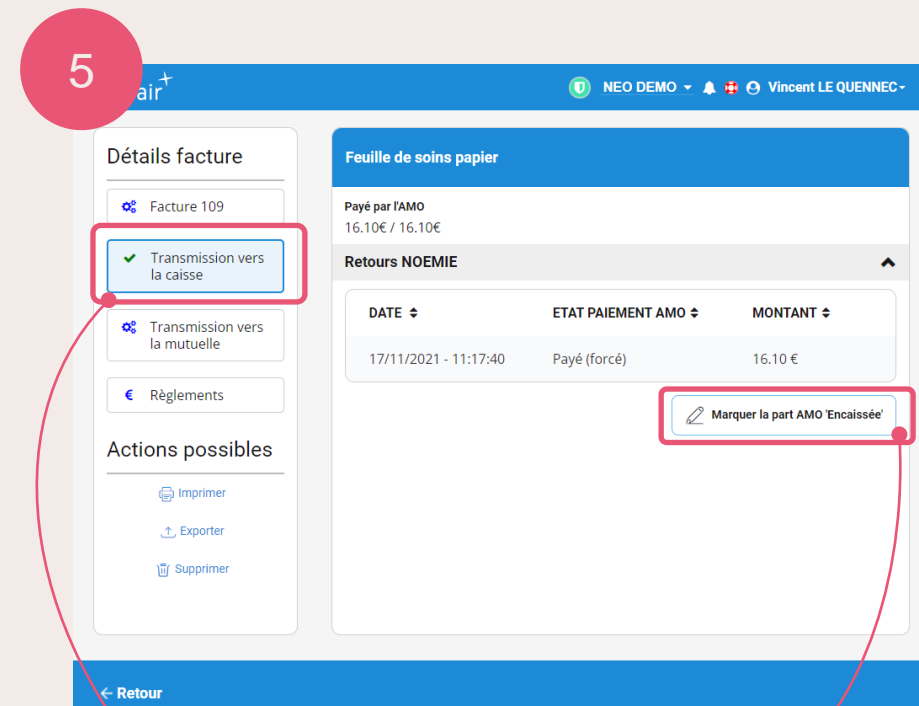
Pour la part AMO :

1. **Sélectionnez** « Transmission vers la caisse »
2. **Cliquez** sur « Marquer la part AMO 'Payée' »

Cela indique par exemple que vous avez constaté le paiement de la part AMO de cette FSE sur AmeliPro.

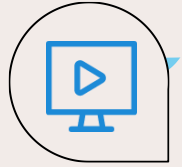


**Vérifiez** les informations et cliquez sur **Enregistrer**



Le statut de la FS papier a changé.

Après avoir vérifié sur votre compte en banque que les fonds ont bien été versés, vous pouvez ensuite **marquer l'état** de la part AMO comme **'Encaissée'**



[← Retour](#)

# FS papier : pointage manuel de la part AMC : comment faire ?

6

Détails facture

Facture 109

Transmission vers la caisse

Transmission vers la mutuelle

Règlements

Actions possibles

Imprimer

Exporter

Supprimer

← Retour

Demande de remboursement papier

Payé par l'AMC  
0.00€ / 6.90€

Aucun retour NOEMIE

Marquer la part AMC 'Payée'

Pour la part AMC :  
Effectuer la même manipulation sur l'écran mutuelle:  
1. **Sélectionnez** « Transmission vers la caisse »  
2. **Cliquez** sur « Marquer la part AMC 'Payée' »

7

Saisie d'un paiement sur la part AMC

Montant du paiement  
6.90

Sens comptable

☒ Versement

☐ Prélèvement

Annuler

Enregistrer

**Vérifiez** les informations et cliquez sur  
**Enregistrer**

8

Détails facture

Facture 109

Transmission vers la caisse

Transmission vers la mutuelle

Règlements

Actions possibles

Imprimer

Exporter

← Retour

Demande de remboursement papier

Payé par l'AMC  
6.90€ / 6.90€

Retours NOEMIE

DATE	ETAT PAIEMENT AMC	MONTANT
17/11/2021 - 11:18:31	Payé (forcé)	6.90 €

Marquer la part AMC 'Encaissée'

Le statut de la FS papier a changé.

Après avoir vérifié sur votre compte en banque que les fonds ont bien été versés, vous pouvez ensuite **marquer l'état** de la part AMC comme '**Encaissée**'



[← Retour](#)

# Suivi recettes : export de la situation de facturation : comment faire ?

1

Cliquez sur **Recettes du jour** depuis votre tableau de bord pour accéder à l'ensemble de vos factures

2


Recherche des recettes :

1. Saisissez les informations nécessaires
2. Cliquez sur **Exporter**
3. Le fichier se télécharge au format **Excel**

3

La colonne **Exécutant** avec le **numéro ADELI** ayant servi à la sécurisation de la FSE apparaît désormais dans l'export.





Avez-vous apprécié **cette nouvelle mise à jour** ?  
Commentez ou donnez votre avis en cliquant simplement sur une des deux icônes :



*oui*



*non*

Merci pour vos retours !

Olaqin  
28 quai Gallieni 92150 Suresnes  
[www.olaqin.fr](http://www.olaqin.fr)

